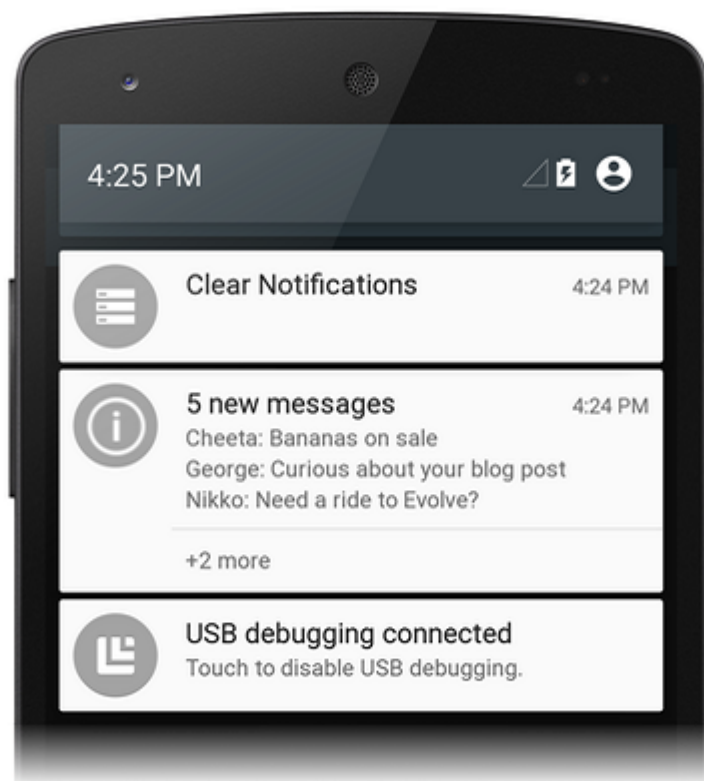


如何關閉 Android 手機的 Notifications 通知欄

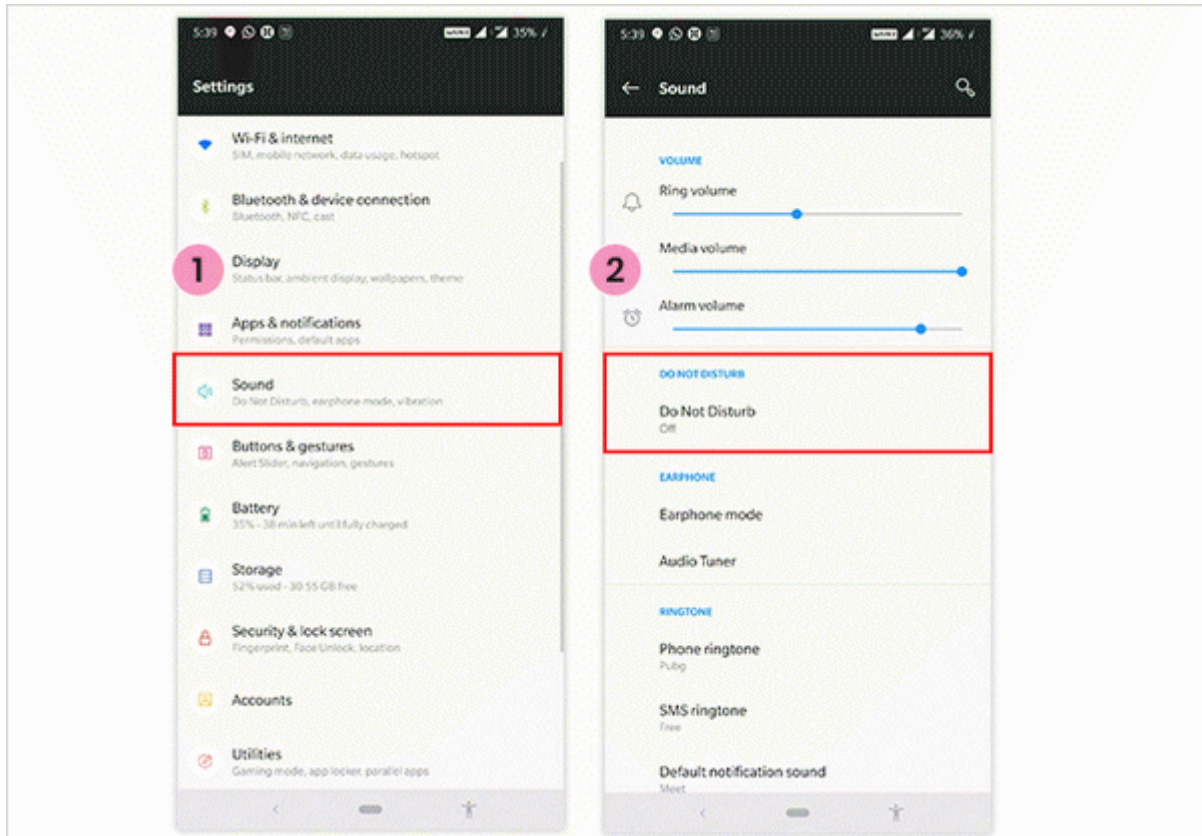


Android 手機的通知欄 (Notifications) 是一個非常實用的功能，可以讓用戶快速查看手機上的各種通知。但是，如果用戶不希望收到某些通知，或者希望關閉通知欄，可以通過以下步驟進行設置。

如何關閉 Android 手機的 Notifications 通知欄

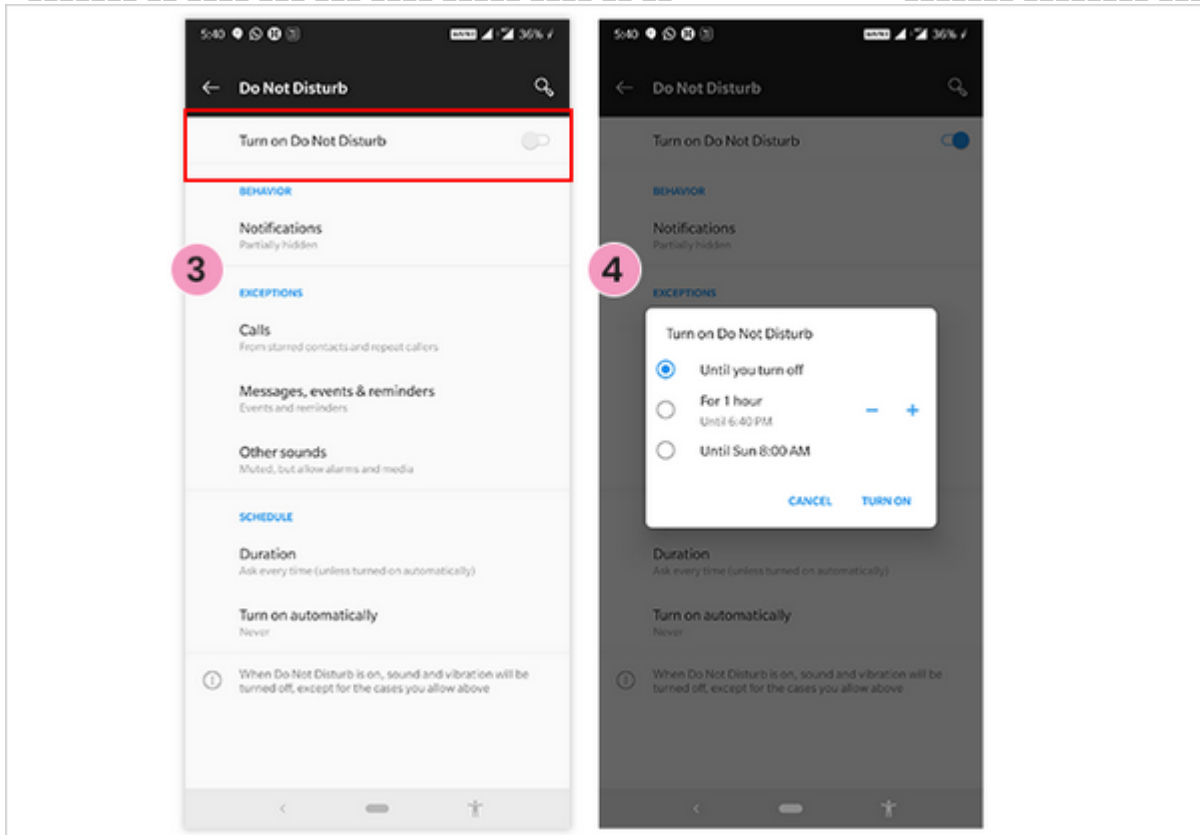
要關閉 Android 手機的通知欄，用戶需要進入手機的設置應用。在設置應用中，用戶需要找到「通知」選項，並進入該選項。在「通知」選項中，用戶可以查看手機上的各種通知，並選擇關閉某些通知。此外，用戶還可以選擇關閉整個通知欄。

1. 進入手機的 Settings 應用，找到 Sound 選項，並進入該選項。
2. 在 Sound 選項中，用戶可以查看手機上的各種聲音，並選擇關閉某些聲音。此外，用戶還可以選擇關閉整個聲音。



3. Priority Only Allows notifications from selected apps. .

4. (Notifications) notifications from selected apps.



.

:
 :
 13:46 - 28/08/1398

:□□□□

[Notifications □□□□□□](#) - □□ □□□□ □□□□□□ - [Notifications](#) - □□□□□□

□□□□

[https://www.shabakeh-mag.com/mobile-tricks/android-tricks/15044/%DA%86%DA%AF%D9%88:
%D9%86%D9%87-%D8%A7%D8%B9%D9%84%D8%A7%D9%86%E2%80%8C%D9%87%D8%A7-
notifications-%D8%B1%D8%A7-%D8%AF%D8%B1-
%D8%A7%D9%86%D8%AF%D8%B1%D9%88%DB%8C%D8%AF-
%D9%85%D8%AD%D8%AF%D9%88%D8%AF-%DA%A9%D9%86%DB%8C%D9%85](https://www.shabakeh-mag.com/mobile-tricks/android-tricks/15044/%DA%86%DA%AF%D9%88:%D9%86%D9%87-%D8%A7%D8%B9%D9%84%D8%A7%D9%86%E2%80%8C%D9%87%D8%A7-notifications-%D8%B1%D8%A7-%D8%AF%D8%B1-%D8%A7%D9%86%D8%AF%D8%B1%D9%88%DB%8C%D8%AF-%D9%85%D8%AD%D8%AF%D9%88%D8%AF-%DA%A9%D9%86%DB%8C%D9%85)