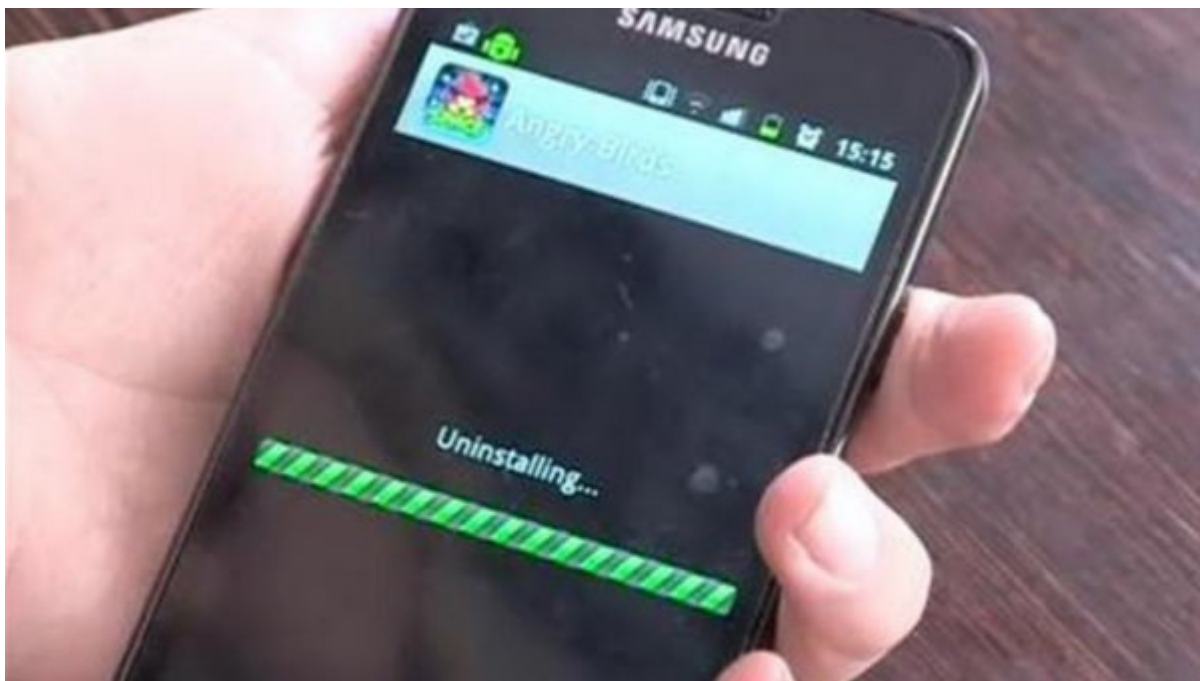


如何 使用 手機 應用程式



如何 使用 手機 應用程式 是 許多 人 最 常 遇到 的 問題 之一。在 本 文 中，我們 將 介紹 如何 使用 手機 應用程式，包括 如何 安裝、更新、刪除 應用程式。我們 將 以 三星 手機 為例，介紹 如何 使用 手機 應用程式。

首先，我們 需要 知道 如何 安裝 應用程式。在 三星 手機 上，我們 可以 通過 三星 應用商店 (Samsung Galaxy Store) 或 Google Play Store 安裝 應用程式。在 三星 應用商店 中，我們 可以 找到 許多 三星 專屬 的 應用程式，如 Samsung Health、Samsung Notes 等。在 Google Play Store 中，我們 可以 找到 許多 其他 廠商 的 應用程式，如 Angry Birds、Angry Birds Friends 等。

其次，我們 需要 知道 如何 更新 應用程式。在 三星 應用商店 或 Google Play Store 中，我們 可以 看到 應用程式 的 更新 記錄。如果 有 新 版本 的 應用程式，我們 可以 點擊 更新 按鈕 進行 更新。在 三星 應用商店 中，我們 還 可以 看到 應用程式 的 更新 時間。

最後，我們 需要 知道 如何 刪除 應用程式。在 三星 應用商店 或 Google Play Store 中，我們 可以 找到 應用程式 的 刪除 按鈕。如果 我們 不 想 使用 某個 應用程式，我們 可以 點擊 刪除 按鈕 將其 刪除。在 三星 應用商店 中，我們 還 可以 看到 應用程式 的 刪除 時間。

1. 如何 使用 三星 應用商店

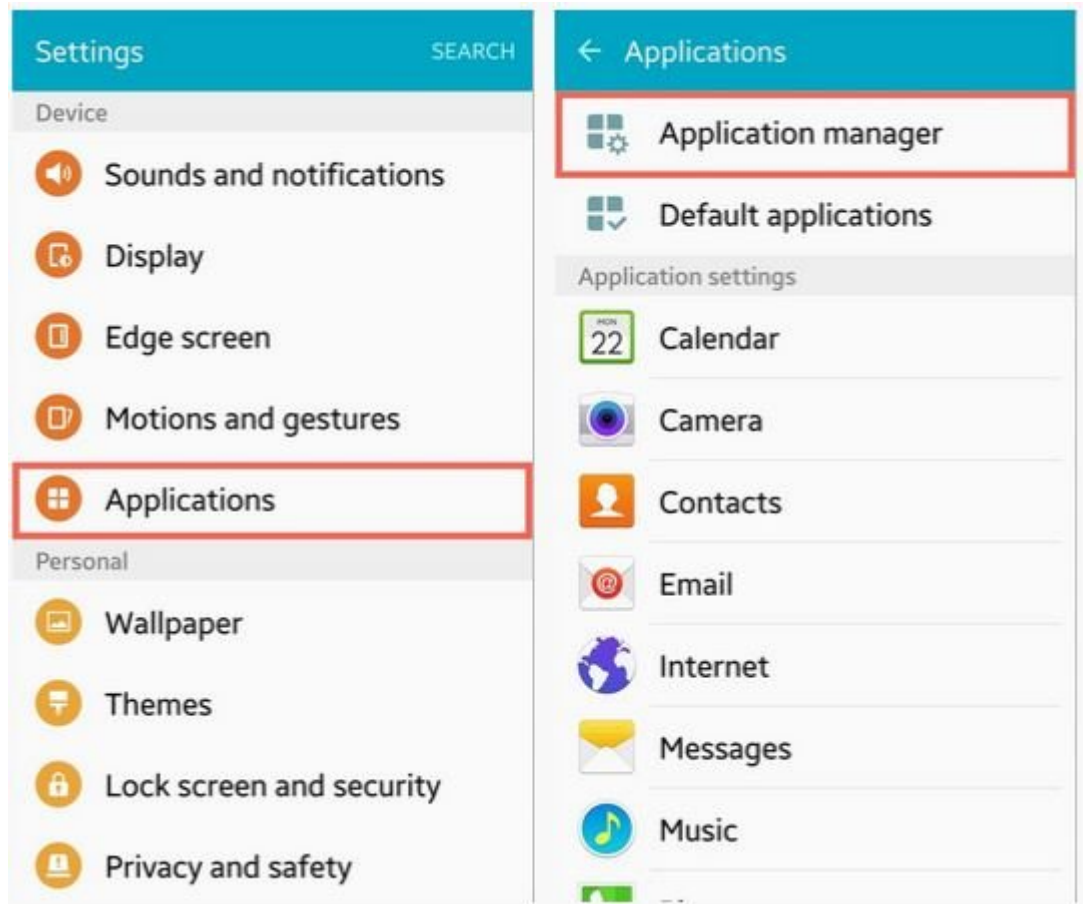
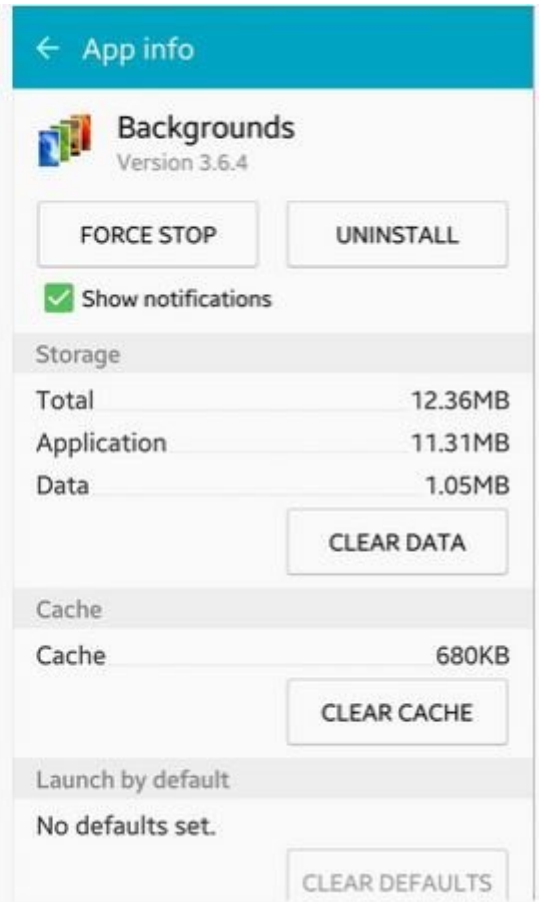
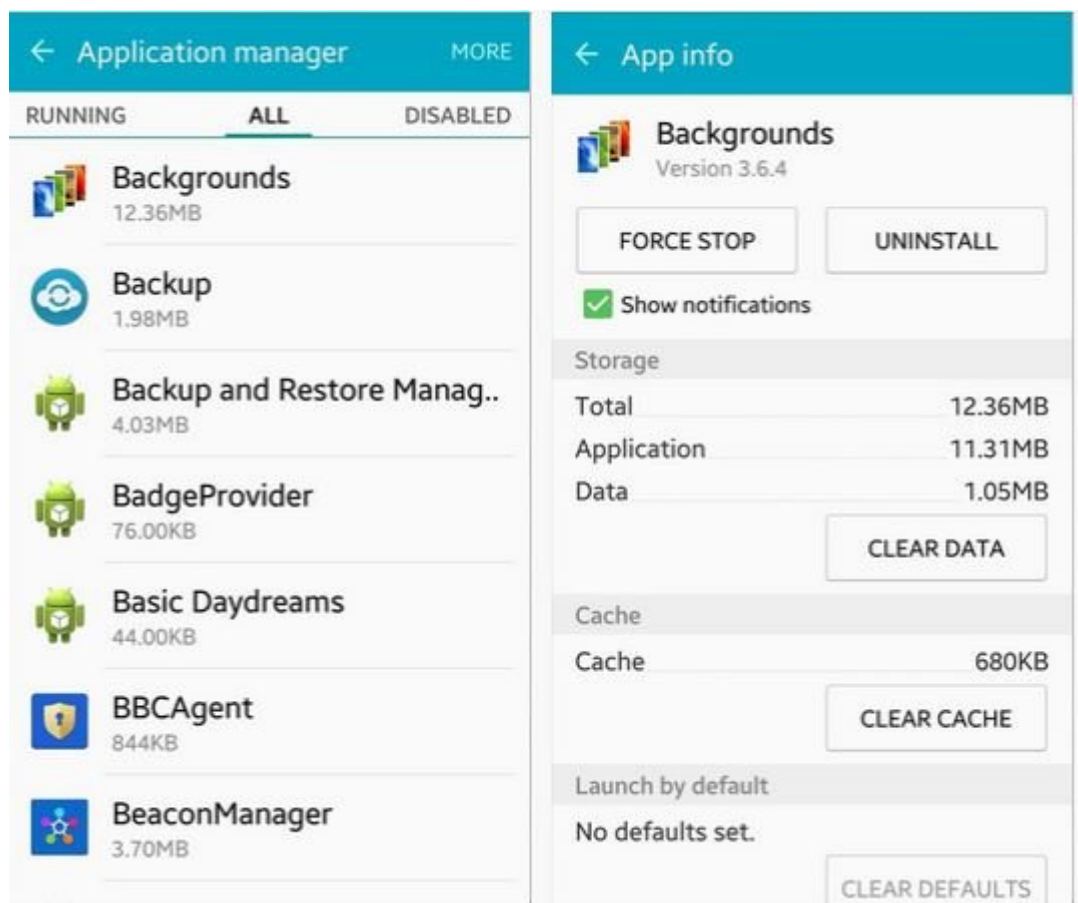
三星 應用商店 是 三星 公司 提供 的 一個 應用程式 商店。它 包含 了 許多 三星 專屬 的 應用程式，如 Samsung Health、Samsung Notes 等。我們 可以 通過 三星 應用商店 安裝、更新、刪除 這些 應用程式。

要 使用 三星 應用商店，我們 需要 在 三星 手機 上 安裝 三星 應用商店 應用程式。在 三星 手機 上，我們 可以 找到 三星 應用商店 的 圖示，點擊 它 即可 安裝。安裝 完成 後，我們 可以 打開 三星 應用商店 應用程式，開始 使用。

如何 使用 三星 應用商店

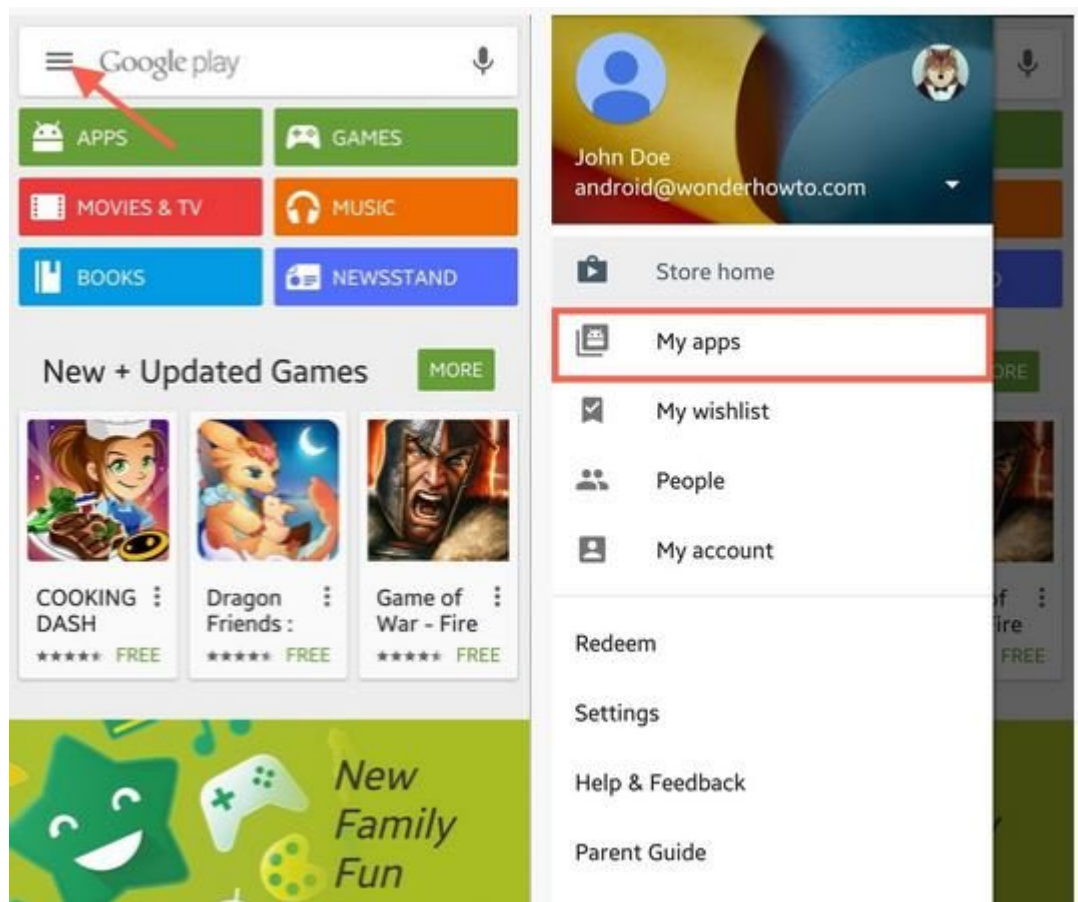
三星 應用商店 的 使用 方法 非常 簡單。首先，我們 需要 在 三星 手機 上 安裝 三星 應用商店 應用程式。在 三星 手機 上，我們 可以 找到 三星 應用商店 的 圖示，點擊 它 即可 安裝。安裝 完成 後，我們 可以 打開 三星 應用商店 應用程式，開始 使用。

在 三星 應用商店 中，我們 可以 看到 許多 三星 專屬 的 應用程式。我們 可以 點擊 應用程式 的 圖示 進入 應用程式 的 詳情 頁面。在 詳情 頁面 中，我們 可以 看到 應用程式 的 名稱、圖示、描述、更新 時間、版本 號 等 資訊。我們 還 可以 看到 應用程式 的 評論 和 評分。


[illegible]

Google Play Store

☐ ၀၀၀၀ ၀၀၀၀ ၀၀ Play Store ၀၀ .၀၀၀၀ ၀၀၀၀၀ ၀၀၀၀ Play Store ၀၀၀၀ ၀၀ ၀၀ ၀၀၀ ၀၀၀ ၀၀၀၀၀၀၀၀ ၀၀၀၀၀၀ ၀၀၀၀ .၀၀၀၀ ၀၀၀၀ ၀၀၀၀၀၀ ၀၀၀၀၀၀၀၀ ၀၀ ၀၀ ၀၀၀၀၀ ၀၀၀၀၀ ၀၀၀၀ ၀၀၀၀ ၀၀



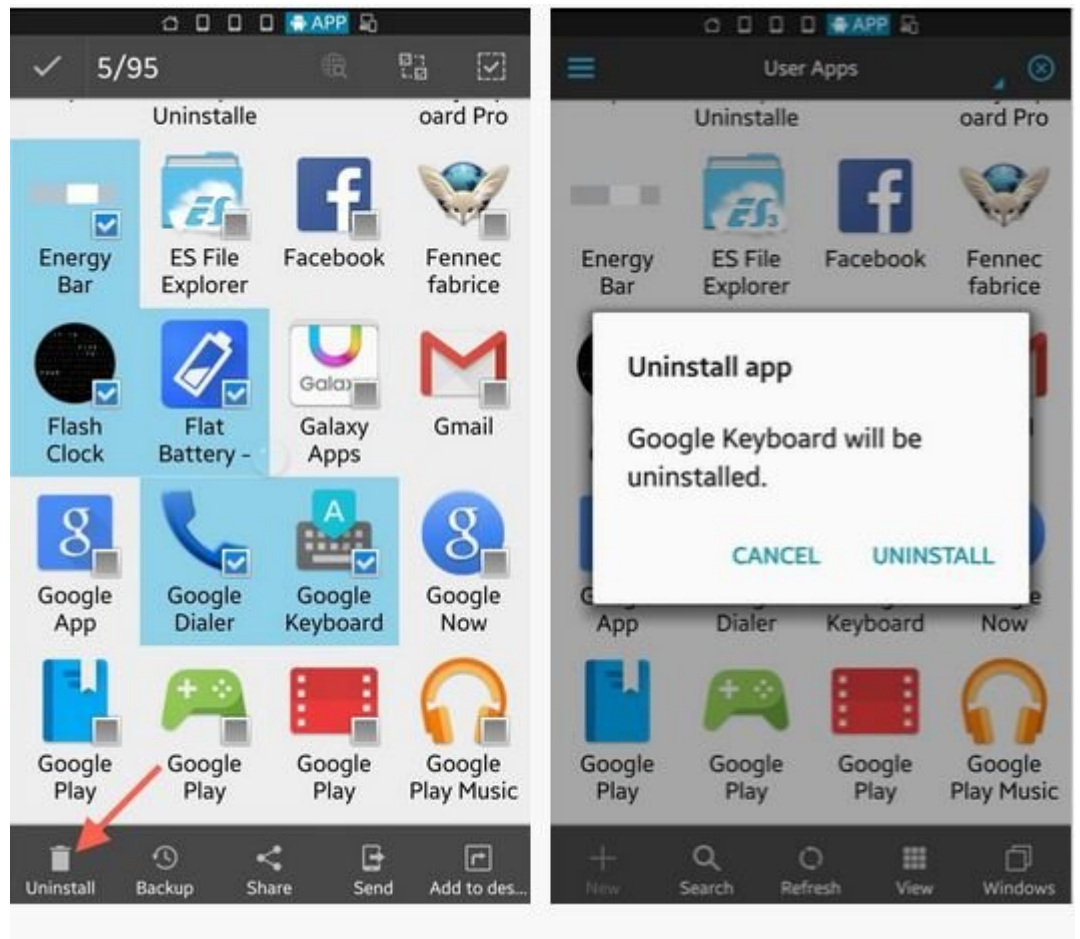
.၀၀၀၀၀ ၀၀၀၀ "Uninstall" ၀၀၀ ၀ ၀၀၀၀၀၀ ၀၀ ၀၀ ၀၀၀ ၀၀၀ ၀၀၀ ၀၀၀၀၀၀ ၀၀ ၀၀၀ ၀၀၀ ၀၀၀၀၀ ၀၀၀၀ ၀၀၀၀၀ ၀၀၀၀ .၀၀၀ ၀၀၀၀၀ ၀၀၀၀၀ ၀၀၀ ၀၀၀၀၀၀၀၀၀ ၀၀ ၀၀၀ ၀၀ ၀၀၀၀ ၀၀၀၀ ၀၀၀ ၀၀၀



□□□□□□□□ □□□□ □□ □□ □□□□□□□□.2

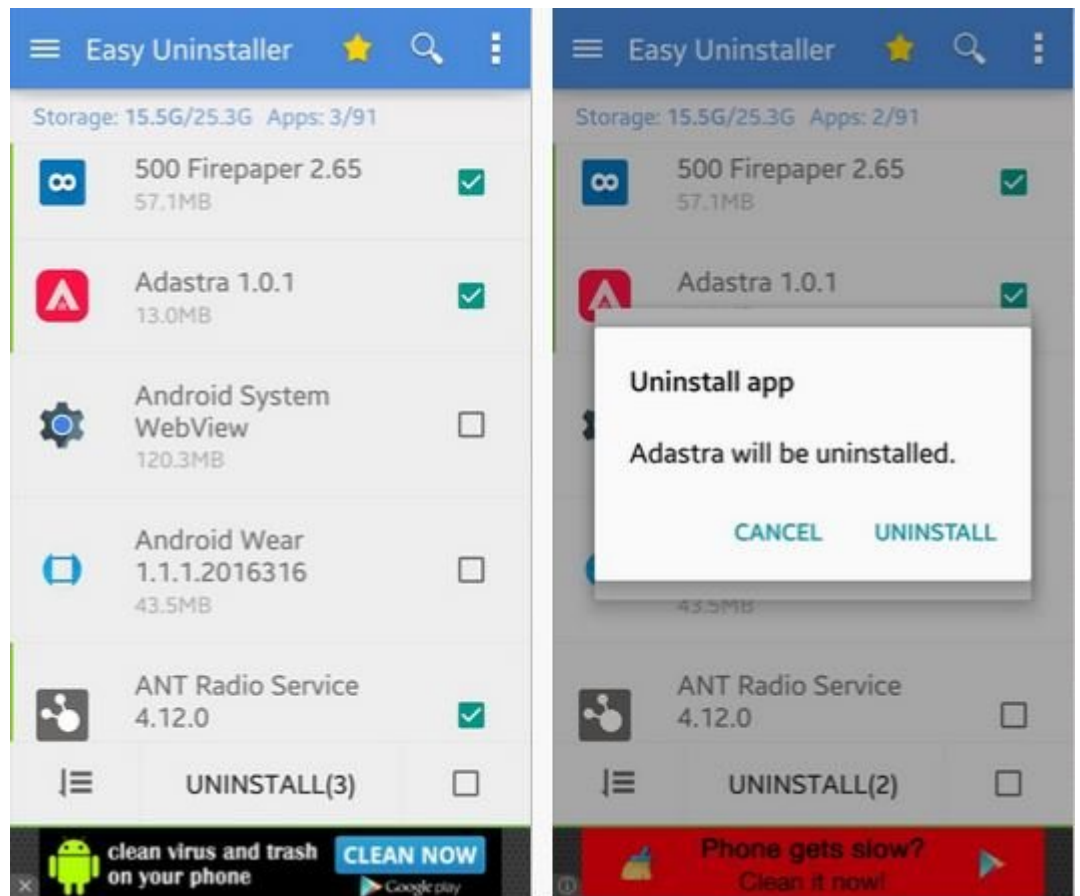
000000 00 000000 00000000 000 0000 000000 00 00 0000 00000000 000 00 0000 00 0000 00
 00000000 00 00 00 000 000 000000 00 Play Store 00 0000000 0000 0000000 000000 0000 00 .0000 000000
 .0000000 00000000 [ES File Explorer File Manager](#)

[illegible]



3. How to uninstall an app

After installing an app, you can uninstall it. To uninstall an app, go to the 'Easy Uninstaller' app and tap on the 'Uninstall' button at the bottom. A confirmation dialog box will appear, asking you to confirm the uninstallation. Tap on 'UNINSTALL' to proceed. The app will be removed from your phone.



(Bloatware) 00000 00000 0000 00 0000 00000 .4

```
root@kali:~# cat /etc/passwd | grep root
root:x:0:0:root:/root:/bin/bash
daemon:x:1:1:daemon:/usr/sbin:/usr/sbin/nologin
nobody:x:65534:65534:nobody:/nonexistent:/usr/sbin/nologin
```

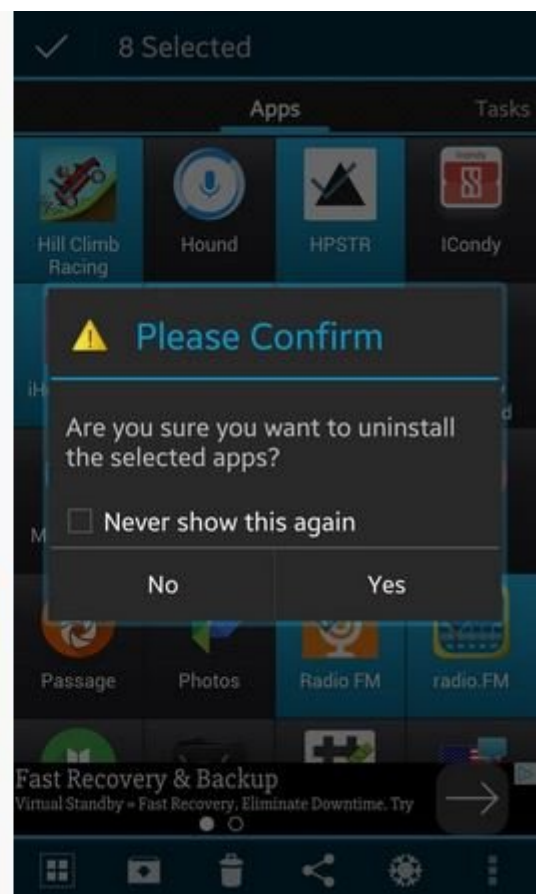
□ □ □ □ □ □ □ □ □ □ □ □ □ □

()

00000000 00000000 00000000 00 000000 00000000 [ROM Toolbox Lite](#) 00000000 00 00 0000 0000 0000
App Manager 00000000 0 00 000000 000000 000000 0000 00 00000 00000 .000 000 00 00 0000000 0000 000000
 00000 00000 000000 000000 00000 00000 0000 00000 000 00000 00 00 000000000 00000 00 0000000 00 00000
 .00000 00000000 0000000 00 00000000 0000 00 00 00 0000 000000000 00 00000000

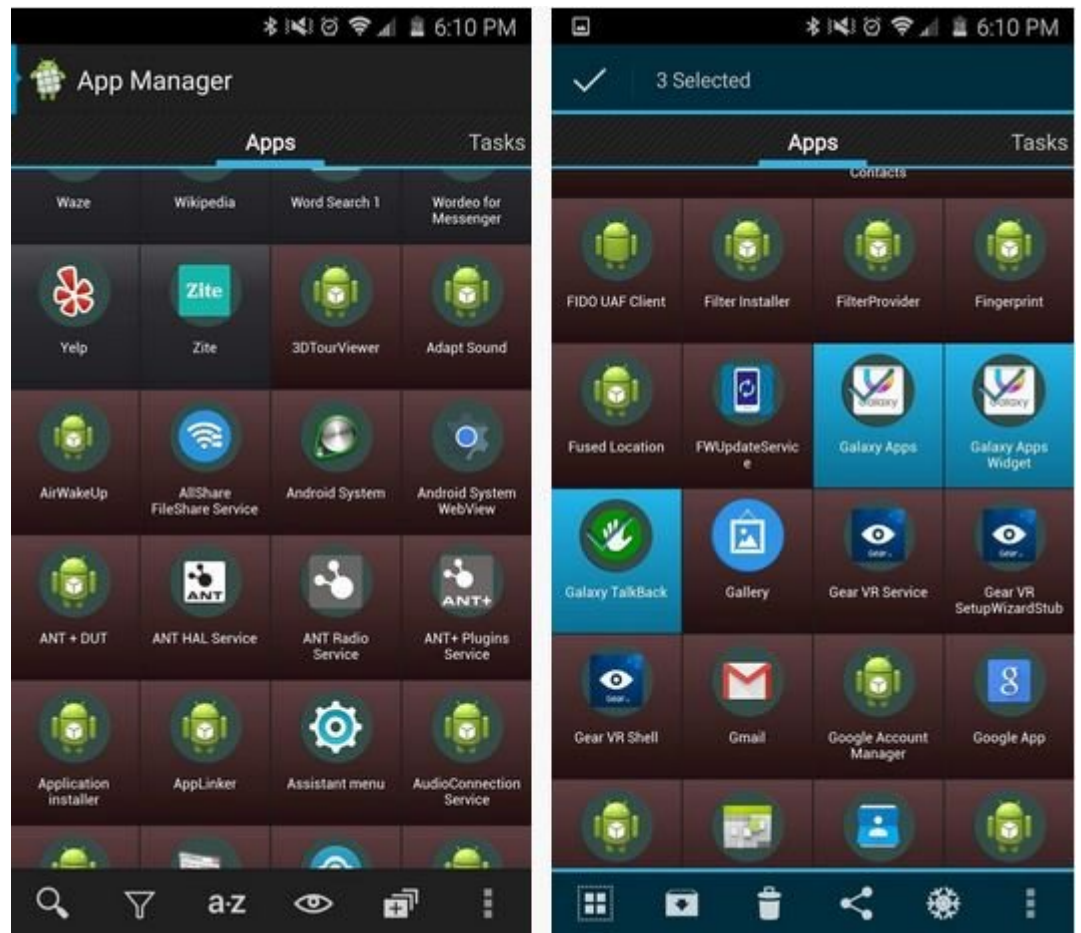


1. ROM Toolbox Lite app is installed on the device. ROM Toolbox Lite is a root-only app. It is used to install ROMs, backup/restore, manage, share, freeze and uninstall apps, access hidden files and folders with the root file browser, run scripts, and more.



2. The 'Fast Recovery & Backup' app is installed on the device. This app is used to backup and restore the device's data. It is a root-only app.

.process() 方法可以暂停 process 进程。当 process 进程暂停时，所有正在运行的子进程都会暂停，直到 process 进程再次运行。这可以通过调用 process.resume() 方法来恢复 process 进程的正常运行。在调用 process.resume() 方法之前，process 进程的 status 属性会变为 "frozen"。



• 00000 000 00 000000 0000 000000 0000 000000 0000 00 0000 000 00 000000 0000

. 000000 0000 00000000 00000 00000 0000 00 00000 0000 000000 !00000

•

• ☐ ☐ ☐ ☐

wonderhowto

•

: □□□□□□ □□□□

23:44 - 14/04/1394

•

[illegible]

<https://www.shabakeh-mag.com/information-feature/931>: □□□□ □□□□