

蘋果公司最近宣佈，將為其最新的 iPhone 12 系列提供 5G 網絡支持。這意味著用戶可以獲得更快的數據傳輸速度和更低的延遲。

## iOS 系統更新後，用戶需要知道的一些重要事項



蘋果公司最近宣佈，將為其最新的 iPhone 12 系列提供 5G 網絡支持。這意味著用戶可以獲得更快的數據傳輸速度和更低的延遲。然而，這也帶來了一些挑戰，例如電池壽命可能會縮短，因為 5G 網絡需要更多的電力來運行。此外，一些用戶可能會遇到兼容性问题，特別是那些使用舊版 iOS 系統的設備。因此，在升級到最新的 iOS 版本之前，建議用戶先進行備份，並確保他們的設備是最新的。蘋果公司表示，他們將繼續努力，以確保所有用戶都能獲得最佳的體驗。

蘋果公司最近宣佈，將為其最新的 iPhone 12 系列提供 5G 網絡支持。這意味著用戶可以獲得更快的數據傳輸速度和更低的延遲。然而，這也帶來了一些挑戰，例如電池壽命可能會縮短，因為 5G 網絡需要更多的電力來運行。此外，一些用戶可能會遇到兼容性问题，特別是那些使用舊版 iOS 系統的設備。因此，在升級到最新的 iOS 版本之前，建議用戶先進行備份，並確保他們的設備是最新的。蘋果公司表示，他們將繼續努力，以確保所有用戶都能獲得最佳的體驗。

蘋果公司最近宣佈，將為其最新的 iPhone 12 系列提供 5G 網絡支持。



7. 2018 年 12 月 31 日，甲公司“应付账款”科目贷方余额为 100 万元，其中 80 万元为 2018 年 12 月 31 日新形成的应付账款；2018 年 12 月 31 日，甲公司“应付账款”科目借方余额为 20 万元，其中 10 万元为 2018 年 12 月 31 日新形成的应付账款。

□□□□ 7 □□□□ □□ □□□□ □□□□□□ 8 □□ □□□□

0000 !00000 0000000 00 000000 00000 00 00 000000000000 00000 00 00 0000 00000000 00000 0000 00000 00 00000  
 0000000 00000000 000000000000 00 00000000 0 00000 0000 0000 00000 0000 00000 00 0000 000000 000000  
 00 00000 0000 00000 0000 0000 00000000000 00 00000\_0000000000 0000 0000 000000000000 00 00 .00000000  
 !00000000 0000000 00 00000 00 0000000000 0000000000 0000

□ □ □ □ □ □ □ □   □ □ □ □



! 100% iOS 11 100% 12 0%

## iOS 11 新增 API 與功能

□□□□ □□ □□ □□ □□□□□□□□ : □□ □□□□



000000 000000 0 000000 000000 0000 000 00 00000 00 000000 000000 00 0000000000 00 0000000000 00 00000 00000  
 0 000 000000000000 0000 0000 000000000000 .00000000 00 0000 00 0000 000000 00 0000000000 000000 00 00 000000  
 0000 00000 0000 0000 00000 !0000000 000000 000000 0000 00000 00 0000000000000 0000 00 0000 0000 00000  
 00 0000000 0000000000 00000 00000000 0 000000 0000 00000 00 000000 000000 00 00000 00000 000000 000000 0000 0000  
 .00000 00000000

□ □ □ □ □ □ □ □ □ □



! 00 000 00000000 0000 0000 0000 00 000 000000

本文介绍了如何在 iPhone 和 iPad 上设置睡眠提醒。



本文介绍了如何在 iPhone 和 iPad 上设置睡眠提醒。睡眠提醒可以帮助您在睡前关闭屏幕，从而获得更好的睡眠质量。您可以在 iPhone 或 iPad 的“设置”应用中，进入“睡眠提醒”部分，按照提示进行操作。本文还介绍了如何在 iPhone 和 iPad 上设置睡眠提醒，以及如何通过 Siri 设置睡眠提醒。

本文介绍了如何在 iPhone 和 iPad 上设置睡眠提醒。睡眠提醒可以帮助您在睡前关闭屏幕，从而获得更好的睡眠质量。您可以在 iPhone 或 iPad 的“设置”应用中，进入“睡眠提醒”部分，按照提示进行操作。

- 本文介绍了如何在 iPhone 和 iPad 上设置睡眠提醒。睡眠提醒可以帮助您在睡前关闭屏幕，从而获得更好的睡眠质量。您可以在 iPhone 或 iPad 的“设置”应用中，进入“睡眠提醒”部分，按照提示进行操作。
- 本文介绍了如何在 iPhone 和 iPad 上设置睡眠提醒。睡眠提醒可以帮助您在睡前关闭屏幕，从而获得更好的睡眠质量。您可以在 iPhone 或 iPad 的“设置”应用中，进入“睡眠提醒”部分，按照提示进行操作。
- 本文介绍了如何在 iPhone 和 iPad 上设置睡眠提醒。睡眠提醒可以帮助您在睡前关闭屏幕，从而获得更好的睡眠质量。您可以在 iPhone 或 iPad 的“设置”应用中，进入“睡眠提醒”部分，按照提示进行操作。

本文介绍了如何在 iPhone 和 iPad 上设置睡眠提醒。睡眠提醒可以帮助您在睡前关闭屏幕，从而获得更好的睡眠质量。您可以在 iPhone 或 iPad 的“设置”应用中，进入“睡眠提醒”部分，按照提示进行操作。

- 本文介绍了如何在 iPhone 和 iPad 上设置睡眠提醒。睡眠提醒可以帮助您在睡前关闭屏幕，从而获得更好的睡眠质量。您可以在 iPhone 或 iPad 的“设置”应用中，进入“睡眠提醒”部分，按照提示进行操作。
- 本文介绍了如何在 iPhone 和 iPad 上设置睡眠提醒。睡眠提醒可以帮助您在睡前关闭屏幕，从而获得更好的睡眠质量。您可以在 iPhone 或 iPad 的“设置”应用中，进入“睡眠提醒”部分，按照提示进行操作。
- 本文介绍了如何在 iPhone 和 iPad 上设置睡眠提醒。睡眠提醒可以帮助您在睡前关闭屏幕，从而获得更好的睡眠质量。您可以在 iPhone 或 iPad 的“设置”应用中，进入“睡眠提醒”部分，按照提示进行操作。

本文介绍了如何在 iPhone 和 iPad 上设置睡眠提醒。睡眠提醒可以帮助您在睡前关闭屏幕，从而获得更好的睡眠质量。您可以在 iPhone 或 iPad 的“设置”应用中，进入“睡眠提醒”部分，按照提示进行操作。

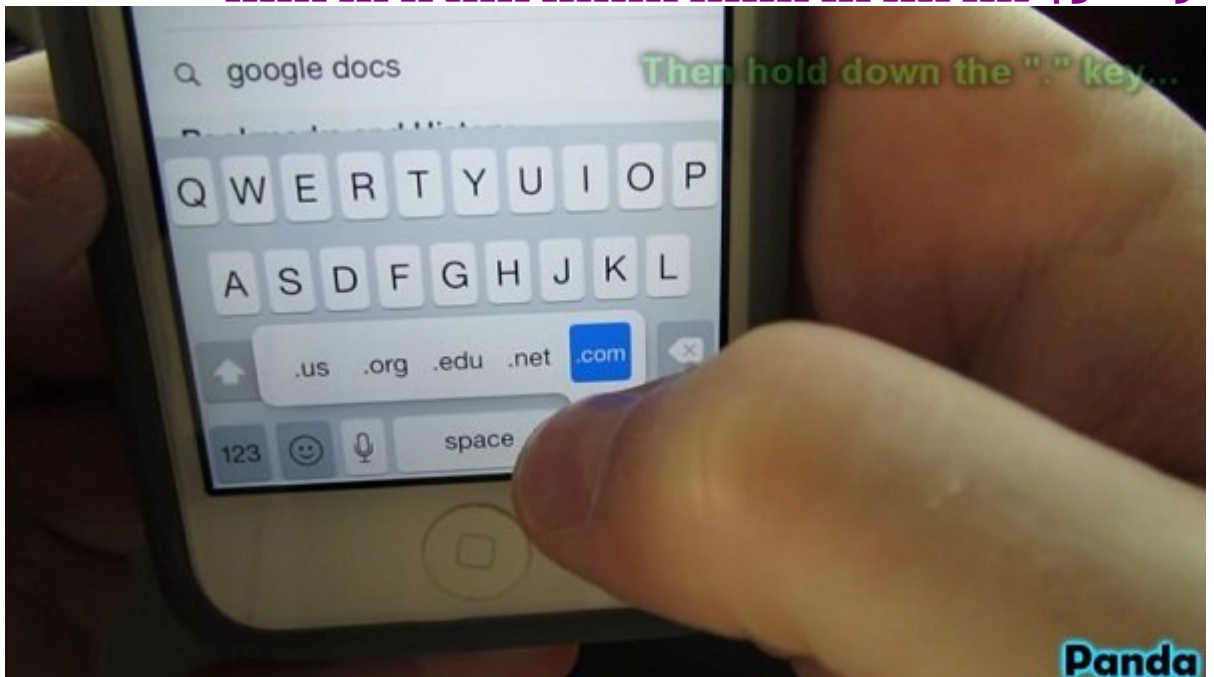
本文介绍了如何在 iPhone 和 iPad 上设置睡眠提醒。



本文介绍了如何在 iPhone 和 iPad 上设置睡眠提醒。

[آیفون ۷ - آیفون ۷ پلاس - آیفون ۷ ایکس - آیفون ۷ ایکس پلاس](#)

**ترفند سوم:** چگونه می‌توانیم آیفون را به یک کامپیوتر متصل کنیم؟



این ترفند برای آنهایی که می‌خواهند آیفون را به یک کامپیوتر متصل کنند و از آن برای تایپ کردن استفاده کنند، بسیار مفید است. با این ترفند، شما می‌توانید آیفون را به یک کامپیوتر متصل کنید و از آن برای تایپ کردن استفاده کنید. این ترفند برای آنهایی که می‌خواهند آیفون را به یک کامپیوتر متصل کنند و از آن برای تایپ کردن استفاده کنند، بسیار مفید است. با این ترفند، شما می‌توانید آیفون را به یک کامپیوتر متصل کنید و از آن برای تایپ کردن استفاده کنید. این ترفند برای آنهایی که می‌خواهند آیفون را به یک کامپیوتر متصل کنند و از آن برای تایپ کردن استفاده کنند، بسیار مفید است. با این ترفند، شما می‌توانید آیفون را به یک کامپیوتر متصل کنید و از آن برای تایپ کردن استفاده کنید.

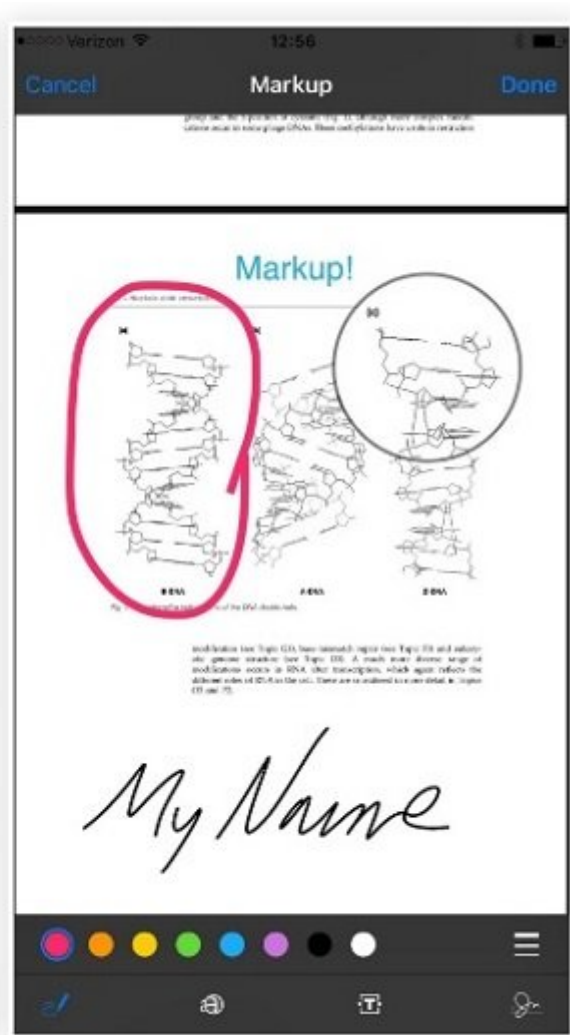

آیفون ۷ - آیفون ۷ پلاس - آیفون ۷ ایکس - آیفون ۷ ایکس پلاس



آیفون ۷ - آیفون ۷ پلاس - آیفون ۷ ایکس - آیفون ۷ ایکس پلاس

[آیفون ۷ - آیفون ۷ پلاس - آیفون ۷ ایکس - آیفون ۷ ایکس پلاس](#)

**PDF** چگونه می‌توانیم آن را به یک کامپیوتر متصل کنیم؟



PDF files are not supported on iOS 9. However, you can use the PDF Markup app to mark up PDF files on iOS 9. The app allows you to highlight, underline, and add text to PDF files. You can also use the app to create a signature or stamp. The app is available on the App Store for \$4.99.

The app is available on the App Store for \$4.99.



The app is available on the App Store for \$4.99.

[Download PDF Markup app on the App Store](#)

The app is available on the App Store for \$4.99.

