

මම මගේ අනුමතය ප්‍රකාශ කරමිනි. මාගේ අනුමතය මාගේ අනුමතය ප්‍රකාශ කරමිනි. මාගේ අනුමතය ප්‍රකාශ කරමිනි.

☐ ☐ ☐ ☐ ☐ ☐    ☐ ☐ ☐ ☐ ☐ ☐ ☐ ☐ ☐    ☐ ☐ ☐ ☐ ☐






אם אתם רוצים להגדיר את ה-Wi-Fi שלכם בצורה הטובה ביותר, הנה כמה טיפים חשובים. [הקטן הזה](#) יעזור לכם להבין את כל ההגדרות החשובות, מהירות האינטרנט שלכם, ואיך להתמודד עם בעיות נפוצות. [הקטן הזה](#) יעזור לכם להבין את כל ההגדרות החשובות, מהירות האינטרנט שלכם, ואיך להתמודד עם בעיות נפוצות.

אם אתם רוצים להגדיר את ה-Wi-Fi שלכם בצורה הטובה ביותר, הנה כמה טיפים חשובים. [הקטן הזה](#) יעזור לכם להבין את כל ההגדרות החשובות, מהירות האינטרנט שלכם, ואיך להתמודד עם בעיות נפוצות. [הקטן הזה](#) יעזור לכם להבין את כל ההגדרות החשובות, מהירות האינטרנט שלכם, ואיך להתמודד עם בעיות נפוצות.


## איך להתמודד עם בעיות Wi-Fi נפוצות?



אם אתם רוצים להגדיר את ה-Wi-Fi שלכם בצורה הטובה ביותר, הנה כמה טיפים חשובים. [הקטן הזה](#) יעזור לכם להבין את כל ההגדרות החשובות, מהירות האינטרנט שלכם, ואיך להתמודד עם בעיות נפוצות. [הקטן הזה](#) יעזור לכם להבין את כל ההגדרות החשובות, מהירות האינטרנט שלכם, ואיך להתמודד עם בעיות נפוצות.



□□□□ □□□□□□ □□□□□ □□□□□ □□ □□□□ □□□□□□ □□□□ □□

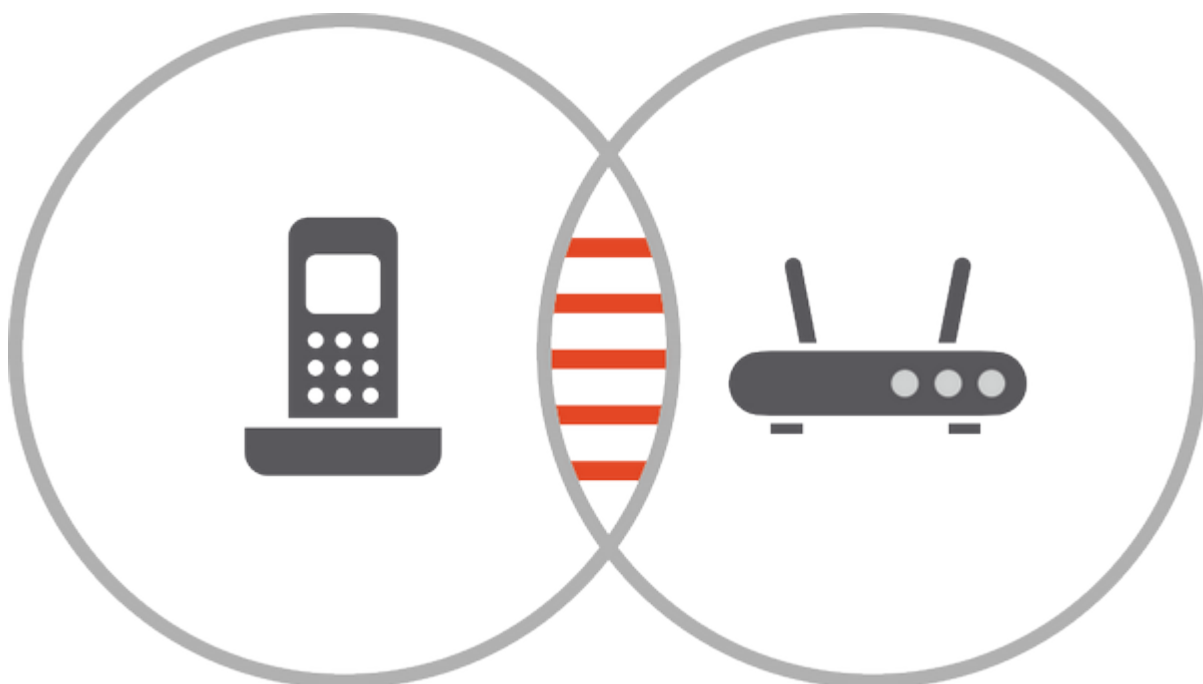


□ □ □ □ □ □    □ □ □ □ □ □

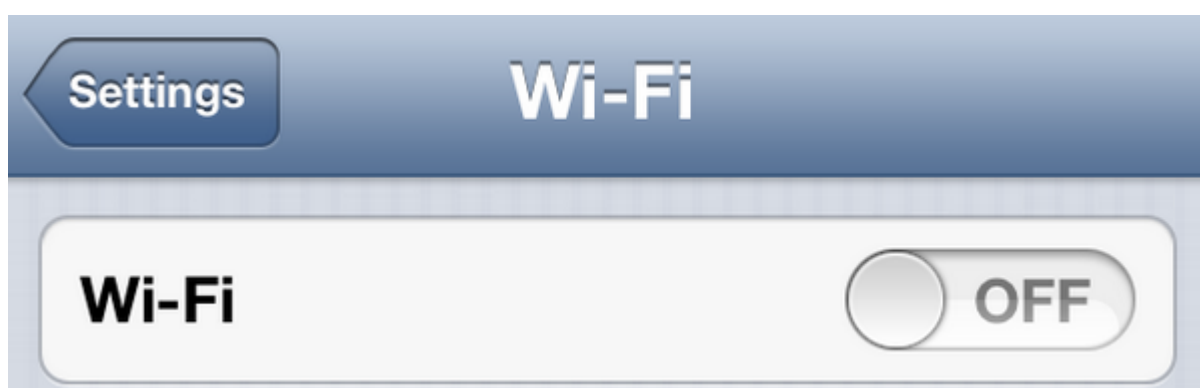


. 0000 0000 000000 00 0000 000000 00 00 0000 0000 000 000000 00000000 0000 000 00 000 0000 000 000 000000 00 000000 000000 00 0 0000 000 00000000 0000 0000000 000 000 0000 0000 000000 000000 000000 . 000000 000000 00000 0000 00 00000000 00 00000000 0 00000000 00 000000

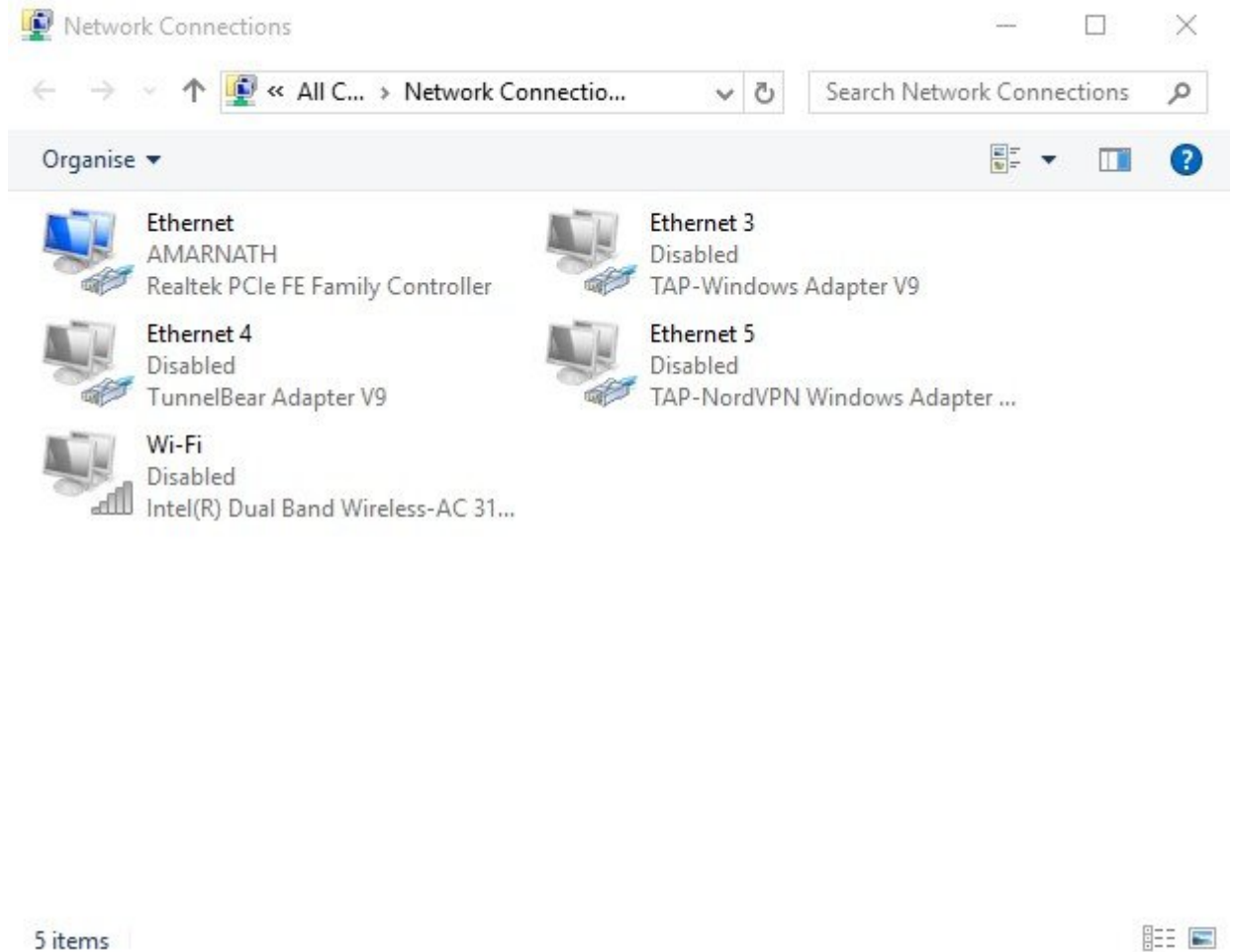
☐ ☐ ☐ ☐    ☐ ☐ ☐ ☐ ☐ ☐ ☐    ☐ ☐ ☐ ☐    ☐ ☐ ☐ ☐    ☐ ☐ ☐ ☐    ☐ ☐    ☐ ☐ ☐ ☐ ☐ ☐



በህዝብ በሚከተለው መንገድ ለመገኘት ሚኒስቴር ማህበረ ጾታዊ ጥያቄዎችን ለመሙላት ማስገባት ይገባል፡

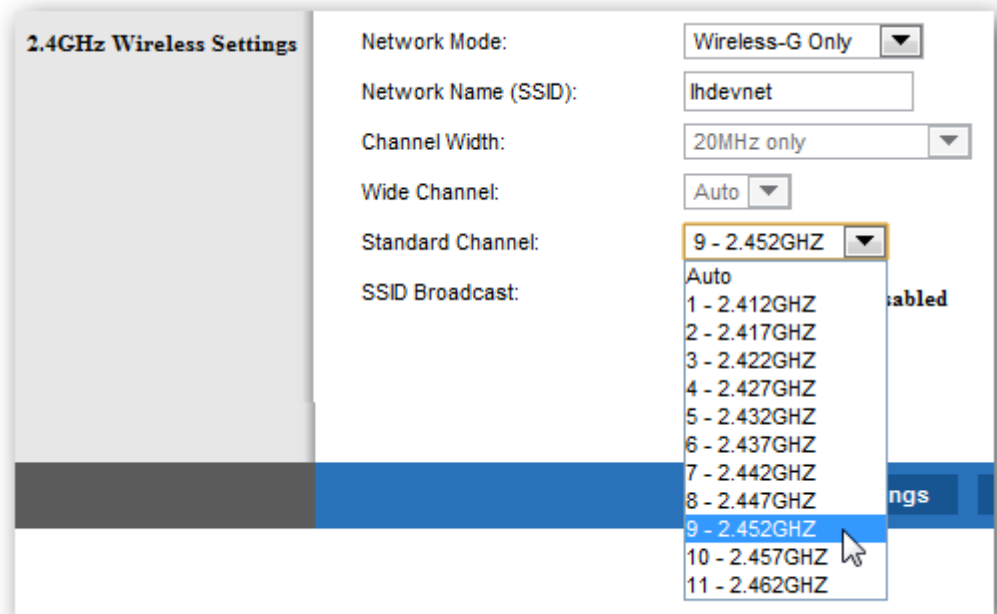
[illegible][illegible]

Windows 10 Network Connections Troubleshooting



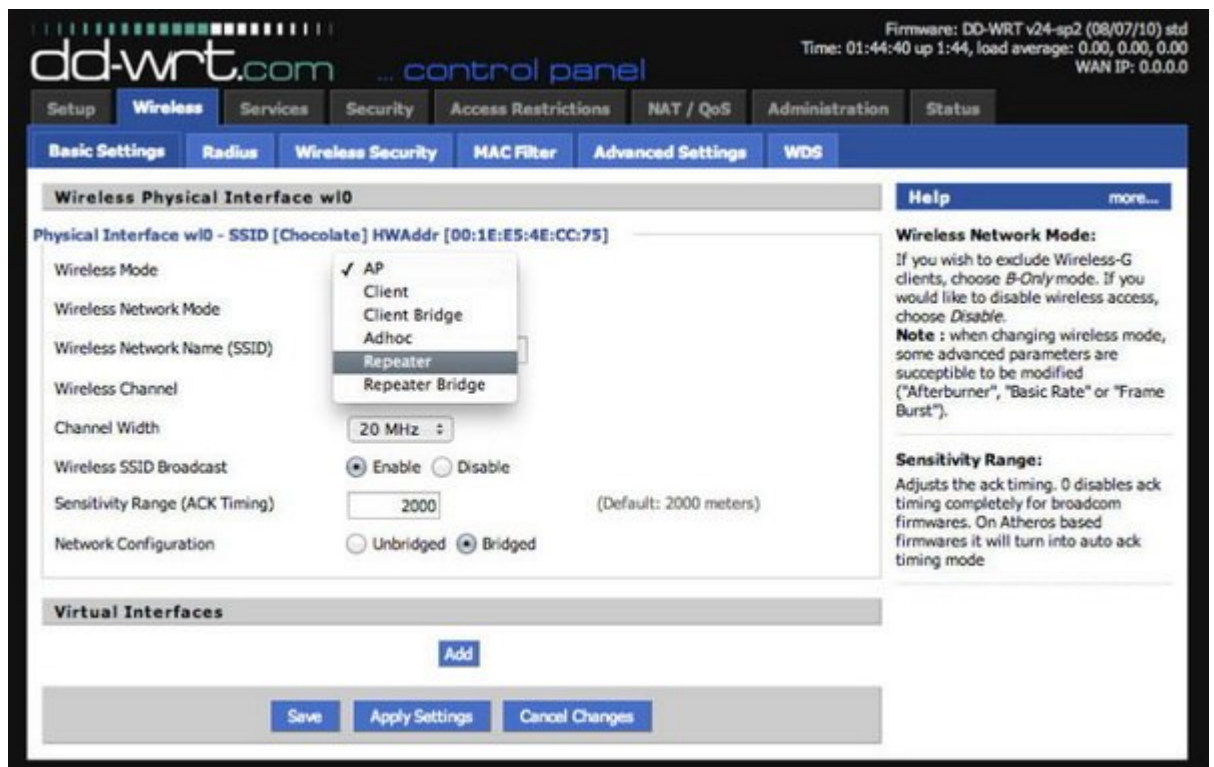
Windows + R opens the Run dialog box. In the Run dialog box, type `ncpa.cpl` and click **Run**. This opens the Network Connections window. If the Network Connections window is not open, click the Network icon in the taskbar to open the Network and Sharing Center. In the Network and Sharing Center, click the link for Network Connections.

Windows 10 Network Connections Troubleshooting



2.4GHz 무선 설정에서 채널을 선택하는 방법을 보여줍니다. 채널 9 (2.452GHz)가 선택되어 있습니다. 이 설정은 무선 네트워크의 성능과 안정성에 영향을 미칩니다.

이 설정은 무선 네트워크의 성능과 안정성에 영향을 미칩니다.



이 설정은 무선 네트워크의 성능과 안정성에 영향을 미칩니다. repeater 모드를 선택하면 무선 네트워크의 범위를 확장할 수 있습니다.

:

تاریخچه و سوابق

:تاریخچه

[techviral](#)

:تاریخچه و سوابق

تاریخچه و سوابق - تاریخچه و سوابق

:تاریخچه و سوابق

12:05 - 30/10/1396

:تاریخچه و سوابق

تاریخچه و سوابق - تاریخچه و سوابق - تاریخچه و سوابق - تاریخچه و سوابق - تاریخچه و سوابق

تاریخچه و سوابق

<https://www.shabakeh-mag.com/networking-technology/11471/%DA%86%DA%AF%D9%88%D9%86%D9%87-%D8%B3%D8%B1%D8%B9%D8%AA-%D8%B4%D8%A8%DA%A9%D9%87-%D9%88%D8%A7%DB%8C%E2%80%8C%D9%81%D8%A7%DB%8C-%D8%AE%D9%88%D8%AF-%D8%B1%D8%A7-%D8%AA%D9%82%D9%88%DB%8C%D8%AA-%DA%A9%D9%86%DB%8C%D9%85>